

 <b>UNIVERSITATEA DIN BUCUREȘTI</b> <small>UNIVERSITY OF BUCHAREST</small>	<small>Șoseaua Panduri, nr. 90-92, sector 5, București, 050668, ROMÂNIA  Tel.: (+40) 21 305 97 30   Fax.: (+40) 21 313 17 60  E-mail: office@g.unibuc.ro   Website: www.unibuc.ro</small>	Centrul de Dezvoltare Software Universitatea din București	Versiunea 1.1
		<b>Ghid Admitere Candidat Licență SAS</b>	Data 29.06.2023

## **Ghid de utilizare al platformei de înscriere pentru admitere adresat candidaților**

### **Facultatea de Sociologie și Asistență Socială**

Acest ghid se adresează candidaților la admiterea la programele de studii de licență ale Facultății de Sociologie și Asistență Socială – sesiunea iulie 2023  
Ghidul oferă indicații pentru utilizarea platformei de înscriere online  
disponibilă la adresa <https://admitere.sas.unibuc.ro/>

 <b>UNIVERSITATEA DIN BUCUREȘTI</b> <small>UNIVERSITY OF BUCHAREST</small>	<p>Centrul de Dezvoltare Software Universitatea din București</p> <p><b>Ghid Admitere Candidat Licență SAS</b></p>	<p>Versiunea 1.1</p> <p>Data 29.06.2023</p>
--	--	---

# CUPRINS

<b>1. ACCESAREA PLATFORMEI DE ÎNSCRIERE</b>	<b>3</b>
<b>2. CREAREA CONTULUI ȘI AUTENTIFICAREA</b>	<b>5</b>
<b>3. COMPLETAREA DOSARULUI DE ADMITERE</b>	<b>9</b>
<b>3.1. MOD DE ÎNSCRIERE</b>	<b>9</b>
<b>3.2. DATE PERSONALE</b>	<b>11</b>
<b>3.3. LICEU</b>	<b>14</b>
<b>3.4. STUDII SUPERIOARE</b>	<b>16</b>
<b>3.5. DOMENII</b>	<b>17</b>
<b>3.6. SITUAȚII SPECIALE</b>	<b>19</b>
<b>3.7. PLATA</b>	<b>20</b>
<b>3.8. DOCUMENTE</b>	<b>22</b>
<b>3.9. TRIMITE DOSAR</b>	<b>23</b>

 <p>Șoseaua Panduri, nr. 90-92, sector 5, București, 050668, ROMÂNIA Tel.: (+40) 21 305 97 30 / Fax: (+40) 21 313 17 60 E-mail: office@g.unibuc.ro / Website: www.unibuc.ro</p>	<p>Centrul de Dezvoltare Software Universitatea din București</p>	<p>Versiunea 1.1</p>
	<p>Ghid Admitere Candidat Licență SAS</p>	<p>Data 29.06.2023</p>

## 1. ACCESAREA PLATFORMEI DE ÎNSCRIERE

Pentru a vă înscrie pentru admiterea la Facultatea de Sociologie și Asistență Socială trebuie să accesați link-ul următor:

<http://admitere.sas.unibuc.ro/>

Odată accesat site-ul spre platforma de admitere, vi se va deschide următoarea pagină web:



Licență

Master

RO Română

GB English

FR Français

din care trebuie să accesați una dintre cele două pagini disponibile, **<Licență>** și **<Master>** în funcție de ciclul de studii la care doriți să vă înscrieți și limba în care doriți să fie afișată platforma (**<RO Română>**, **<GB English>**, **<FR Français>**). În cazul nostru, vom accesa butonul **<Licență>**, iar limba aleasă va fi limba **<RO Română>**.

După deschiderea paginii aferente admiterii la *Licență*, vi se va afișa automat *Calendarul admiterii* precum și următorul mesaj

Pentru a depune un dosar de înscriere, trebuie să vă autentificați în aplicație, folosind opțiunea Login din meniul din dreapta-sus. Dacă nu v-ați făcut încă un cont în aplicație, trebuie să vă înregistrați mai întâi, folosind opțiunea Sign up din meniul din dreapta-sus.

despre care vom discuta mai în detaliu în secțiunea următoare. Menționăm următoarele aspecte foarte importante:

- În partea de sus a paginii în care ne aflăm, există următorul meniu

Calendar Informatii Anunturi Ghid de completare


- **<Informatii>** - vă va redirecționa către pagina de pe site-ul facultății în care se găsesc toate informațiile utile procesului de admitere

<https://sas.unibuc.ro/admitere-licenta-2023>


 <p>Șoseaua Panduri, nr. 90-92, sector 5, București, 050668, ROMÂNIA Tel.: (+40) 21 305 97 30 / Fax.: (+40) 21 313 17 60 E-mail: office@g.unibuc.ro / Website: www.unibuc.ro</p>	<p>Centrul de Dezvoltare Software Universitatea din București</p>	<p>Versiunea 1.1</p>
	<p><b>Ghid Admitere Candidat Licență SAS</b></p>	<p>Data 29.06.2023</p>

- **<Anunturi>** - vă va redirecționa către pagina din aplicație ce conține posibilele anunțuri de vor apărea pe parcursul perioadei de admitere

Calendar Informații Anunțuri Ghid de completare



Facultatea de Sociologie  
și Asistență Socială, UB



Pentru a depune un dosar de înscriere, trebuie să vă autentificați în aplicație, folosind opțiunea Autentificare din meniul din dreapta-sus. Dacă nu v-ați făcut încă un cont în aplicație, trebuie să vă înregistrați mai întâi, folosind opțiunea Înregistrare din meniul din dreapta-sus.

## Anunturi

Data	Titlu	Mesaj
------	-------	-------

- **<Ghid de completare>** - în această pagină veți găsi prezentul ghid de utilizare și completare a platformei de admitere
- De asemenea, în pagina *Calendarul admiterii* în care ne aflăm, se poate observa butonul **<Detalii>**



care, odată accesat, vă va trimite către pagina de pe site-ul facultății în care puteți afla toate detaliile necesare fiecărei etape de admitere:

<https://sas.unibuc.ro/admitere-licenta-2023>

**Atenție!** Dacă utilizați browser-ul *Firefox* pentru înscriere, la selectori, trebuie să utilizați săgețile sus-jos pentru a căuta opțiunile dorite și tasta Enter pentru a selecta. Recomandăm folosirea unuia dintre browser-ele *Google Chrome* sau *Microsoft Edge*.

 <div> <div>Șoseaua Panduri, nr. 96-92, sector 5, București, 050668, ROMÂNIA</div> <div> Tel.: (+40) 21 305 97 30   Fax: (+40) 21 313 17 60  E-mail: office@g.ambuc.ro   Website: www.ambuc.ro </div> </div>	<div>Centrul de Dezvoltare Software Universitatea din București</div> <div>Ghid Admitere Candidat Licență SAS</div>	<div>Versiunea 1.1</div> <div>Data 29.06.2023</div>
---	---	---

## 2. CREAREA CONTULUI ȘI AUTENTIFICAREA

În cele ce urmează vom da punctual pașii pe care trebuie să îi parcurgeți pentru crearea contului, dar și pentru autentificarea în aplicație, urmând ca în secțiunile următoare să prezentăm traseul care trebuie parcurs pentru completarea dosarului de admitere.

1. Odată ajunși pe platformă, veți observa, în colțul din dreapta-sus, un *profile button*,



care, accesat, va deschide un meniu cu două opțiuni (<Sign up> și <Login>). Ce trebuie să faceți dumneavoastră în acest moment, este să accesați butonul <Sign up> ce va deschide un formular de creare a unui cont de candidat.



2. Formularul ce trebuie completat arată astfel și va fi completat ca în imaginea de mai jos

**Înregistrare**

Email \*

**Adresa de email personală a candidatului**

Nume de familie actual \*

**Numele de familie al candidatului**

Prenume \*

**Prenumele candidatului**

Loculă \*

**Loculă**

Parolă \*

**Introducerea unei parole aleasă de către candidat**

Confirma parolă \*

**Confirmarea parolei introdusă în secțiunea anterioară**

Selecționați instituția de admitere pentru care doriți creați contul \*

**Loculă**

Căutați în baza de date sau introduceți manual numele instituției de admitere

Declar în mod expres și neîntors că:

1. Îmi asum răspunderea pentru exactitatea datelor furnizate, cunoașterea faptului că eventualele declarații înșelătoare sau false pot determina pierderea calității de candidat la concursul de admitere, concomitent cu sancțiunile civile sau penale prevăzute de lege.
2. Am luat cunoștință de președinția cu privire la desfășurarea concursului de admitere aprobată de UAB pentru această sesiune, de legislația în vigoare privind desfășurarea concursului de admitere în învățământul superior de stat.
3. Am luat cunoștință de informarea privind protecția datelor cu caracter personal (art. 13 din Regulamentul (UE) 2016/679 privind protecția persoanelor fizice în ceea ce privește prelucrarea datelor cu caracter personal și privind liberul flux de informații în cadrul Uniunii Europene).
4. Am luat la cunoștință că, în situația în care sunt declarat admis, am obligația de a depune la confirmarea locului, toate documentele necesare, în conformitate cu prevederile Metodologiei privind organizarea și desfășurarea admiterii la UAB și, în particular, la facultatea la care mă înscriu.

**INFORMAȚII PRIVIND CONFIDENȚIALITATEA**

☒ Sunt de acord cu Politica de protecție a datelor cu caracter personal \*

**Înregistrare**

[Autentificare](#)

[Resetare parolă](#)

[Rețineți instrucțiuni de confirmare?](#)

[Rețineți instrucțiuni de deblocare?](#)

 <div> <div>UNIVERSITATEA DIN BUCUREȘTI</div> <div>Șoseaua Panduri, nr. 90-92, sector 5, București, 050668, ROMÂNIA</div> <div>Tel.: (+40) 21 305 97 30   Fax: (+40) 21 313 17 60</div> <div>E-mail: office@g.ambuc.ro   Website: www.ambuc.ro</div> </div>	<div>Centrul de Dezvoltare Software</div> <div>Universitatea din București</div>	<div>Versiunea 1.1</div> <div>Data 29.06.2023</div>
	Ghid Admitere Candidat Licență SAS	

### Atenție la următoarele aspecte:

- Adresa de email pe care o introduceți trebuie să fie adresa dumneavoastră personală. După introducere, verificați corectitudinea acesteia. Veți primi pe email link-ul de confirmare și activare a contului.
- Verificați dacă la secțiunea *Limbă* apare, automat, limba în care o doriți să utilizați platform (în cazul nostru, limba *română*). În caz contrar, dați click pe selectorul de limbă și alegeți limba dorită.
- Adăugați o parolă sigură, care verifică cerințele menționate în formular.
- Asigurați-vă că sesiunea pentru care vă creați contul este cea de *Licență*, la care doriți să vă înscrieți.
- După ce ați citit textul referitor la *Protecția datelor cu caracter personal*, nu uitați să bifați acordul cu regulile de protecție a datelor ale Universității din București pentru a putea continua înregistrarea.

**Observație:** În cazul în care nu ați completat toate câmpurile obligatorii, în momentul în care încercați să continuați înscrierea, vă va apărea următorul mesaj și vi se vor indica exact căsuțele ce trebuie să le completați.

### Inscrie-te

Please review the problems below:

Email \*

✓

Nume \*

✓

Prenume \*

✗

First name nu poate fi gol

Parola \*

✗

Parola nu poate fi gol

Trebuie să conțină litera mare, o litera mică, o cifră și minim 6 caractere

3. După verificarea datelor introduse, pentru a finaliza crearea contului, apăsați butonul **<Inscrie-te>**.



 <p>Șos. Piața Panduri, nr. 90-92, sector 5, București, 050668, ROMÂNIA Tel.: (+40) 21 305 97 30 / Fax: (+40) 21 313 17 60 E-mail: office@g.unibuc.ro / Website: www.unibuc.ro</p>	<p>Centrul de Dezvoltare Software Universitatea din București</p>	<p>Versiunea 1.1</p>
	<p>Ghid Admitere Candidat Licență SAS</p>	<p>Data 29.06.2023</p>

4. Odată apăsat butonul, vi se va deschide următoarea pagină ce conține mesajul de mai jos. Aceasta înseamnă că v-ați creat un cont în aplicație, dar acesta nu este încă activ și nu îl puteți folosi până nu îl confirmați folosind link-ul primit pe email.



Facultatea de Sociologie  
și Asistență Socială, UB



Te-ai înregistrat cu succes. Totuși, nu te putem autentifica pentru că acest cont nu este confirmat. Vei primi un email cu instrucțiuni despre confirmarea contului în câteva minute. Te rugăm să verifici și folder-ul Spam.

Vă rugăm alegeți ciclul de studii la care doriți să vă înscrieți:

Licență

Master

RO Română

GB English

FR Français

5. După parcurgerea pașilor menționați, verificați-va contul de email cu care v-ați înregistrat. Veți primi un mesaj automat de pe adresa comisiei de admitere prin care vi se solicită confirmarea contului. Tot ce trebuie să faceți în acest moment este să accesați link-ul de confirmare prin apăsarea butonului **<Confirmă contul>**.

Instrucțiuni pentru confirmarea contului Mesaje primite x



admiteresas@g.unibuc.ro  
către eu

vin., 10 iun., 08:34

Bună,

Ai primit acest mesaj pentru că te-ai înregistrat în aplicația de admitere la Facultatea de Sociologie și Asistență Socială, Universitatea din București, ciclul de studii Licență, sesiunea Iulie 2022.

Te rugăm să confirmi adresa de email dând click pe linkul de mai jos:

**Confirmă contul**

Alternativ, dacă nu poți da click direct pe link, îl poți copia într-un browser.

Succes la admitere!

Comisia de admitere, Facultatea de Sociologie și Asistență Socială, Universitatea din București

Răspunde

Redirecționează

**Atenție!** Acest mail poate intra în căsuța de *Spam* sau chiar în alte categorii (de exemplu, *Mesaje secundare*) pe care le aveți setate pe contul de email. Dacă mesajul nu vă apare în secțiunea *Mesaje primite*, vă rugăm să verificați cu atenție și celelalte căsuțe.

 <b>UNIVERSITATEA DIN BUCUREȘTI</b> <small>UNIVERSITY OF BUCHAREST</small> <small>Șoseaua Panduri, nr. 90-92, sector 5, București, 050668, ROMÂNIA  Tel.: (+40) 21 305 97 30   Fax: (+40) 21 313 17 60  E-mail: office@g.ambuc.ro   Website: www.ambuc.ro</small>	Centrul de Dezvoltare Software Universitatea din București <b>Ghid Admitere Candidat Licență SAS</b>	Versiunea 1.1 Data 29.06.2023
--	--	----------------------------------

## 6. Odată confirmat contul, veți fi redirecționați către pagina de *Autentificare*

Contul tău a fost confirmat cu succes. Ești acum autentificat.

Pentru a depune un dosar de înscriere, trebuie să vă autentificați în aplicație, folosind opțiunea Login din meniul din dreapta-sus. Dacă nu v-ați făcut încă un cont în aplicație, trebuie să vă înregistrați mai întâi, folosind opțiunea Sign up din meniul din dreapta-sus.

### Autentificare

Email

Introduceți adresa de mail pe care ați utilizat-o la crearea contului

Parola

Introduceți parola aleasă la crearea contului

☐ Ține-mă minte

**Autentificare**

[Înapoi la](#)

[Ți-ai uitat parola?](#)

[Retrimite instrucțiuni de confirmare?](#)

După introducerea adresei de email și a parolei, pentru a continua, apăsați butonul **<Autentificare>**.

**Notă importantă:** Dacă doriți să candidați atât la Licență, cât și la Master, trebuie să vă creați câte un cont pentru fiecare ciclu de studii, folosind 2 adrese de email diferite.

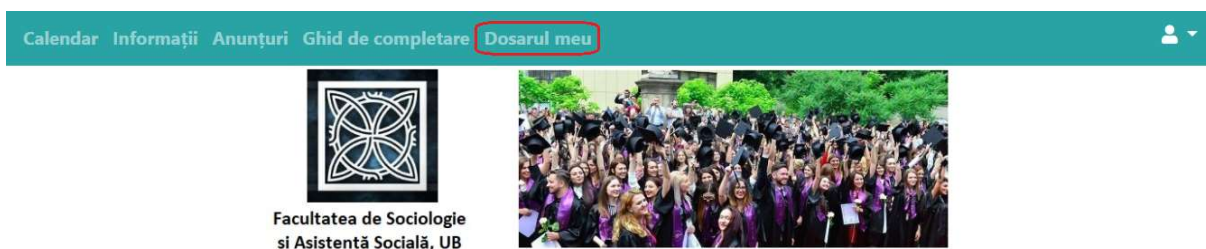


 <div> <div>Șoseaua Panduri, nr. 96-92, sector 5, București, 050668, ROMÂNIA</div> <div>Tel.: (+40) 21 305 97 30 / Fax: (+40) 21 313 17 60</div> <div>E-mail: office@g.ambuc.ro / Website: www.ambuc.ro</div> </div>	<div>Centrul de Dezvoltare Software Universitatea din București</div> <div>Ghid Admitere Candidat Licență SAS</div>	<div>Versiunea 1.1</div> <div>Data 29.06.2023</div>
---	---	---

### 3. COMPLETAREA DOSARULUI DE ADMITERE

Înainte de a parcurge pașii ce trebuie urmați pentru completarea dosarului de admitere, trebuie să menționăm câteva aspecte importante.

În mod normal, după confirmarea contului și autentificare, ar trebui să fiți automat direcționați către *Dosarul meu*, dosarul de concurs ce trebuie completat pentru înscriere. Dacă nu se întâmplă acest lucru, atunci puteți accesa pagina în discuție din meniul orizontal din partea de sus a paginii în care vă aflați, apăsând butonul **<Dosarul meu>**.



#### 3.1. MOD DE ÎNSCRIERE

În prima pagină din Dosar, trebuie să alegeți modul în care vreți să vă înscrieți.

### Dosarul meu

1. Mod de înscriere

2. Date personale

3. Liceu

4. Studii superioare

5. Domenii

6. Situații speciale

7. Plata

8. Documente

9. Trimite dosar

V-ați conectat la platforma de înscriere pentru admiterea la programele de licență ale Facultății de Sociologie și Asistență Socială. Înscrierea se face online, completând toți pașii acestui formular. Dacă nu puteți finaliza înscrierea online, puteți veni să vă înscrieți la sediul facultății din Str. Schitu Măgureanu nr. 9. În cazul în care veți finaliza înscrierea la sediul facultății, bifați opțiunea "Înscriere la facultate" din această pagină.

☒ **Înscriere online**

Datele vor fi completate online, toate documentele vor fi încărcate în aplicație, iar taxa de admitere va fi plătită online sau prin transfer bancar. Comisia va verifica dosarul online.

☐ **Înscriere la facultate**

Datele pot fi completate online sau la facultate, dar înscrierea cu toate documentele se va face la facultate. Comisia va verifica dosarul la facultate, în momentul înscrierii.

[Salvează](#)

Așa cum se vede în imagine, aveți la dispoziție 2 variante: **<Înscriere online>** și **<Înscriere la facultate>**.

Dacă alegeți opțiunea **<Înscriere online>**, veți completa tot dosarul online, adică veți completa toate datele, veți face plata online sau prin transfer bancar și veți încărca toate documentele cerute, înainte de a trimite dosarul către Comisia de admitere, prin platforma de înscriere. Dosarul va fi validat online de către comisie și veți primi o notificare pe email după ce acesta a fost validat.

 <b>UNIVERSITATEA DIN BUCUREȘTI</b> <small>Șoseaua Panduri, nr. 90-92, sector 5, București, 050668, ROMÂNIA  Tel.: (+40) 21 305 97 30 / Fax.: (+40) 21 303 17 60  E-mail: office@g.ambuc.ro / Website: www.ambuc.ro</small>	Centrul de Dezvoltare Software Universitatea din București  <b>Ghid Admitere Candidat Licență SAS</b>	Versiunea 1.1  Data 29.06.2023
---	--	--------------------------------------

Dacă alegeți opțiunea **<Înscriere la facultate>**, puteți completa în continuare toate datele online, puteți face plata online sau prin transfer bancar, dar puteți să o faceți și la casieria facultății și veți trimite dosarul către comisia de admitere, prin platforma de înscriere, fără a încărca online documentele cerute. În acest caz, pentru a finaliza înscrierea, trebuie să veniți la sediul facultății, în perioada de înscriere, cu dosarul fizic care conține toate documentele cerute, inclusiv cu dovada plății taxei de înscriere. Dosarul va fi validat pe loc, la facultate, de către comisie. Dacă nu aveți posibilitatea să completați online datele din dosar, o veți face la sediul facultății, înainte de înscriere, cu ajutorul voluntarilor din facultate.

**Atenție!** Opțiunea **<Înscriere online>** este puternic recomandată pentru a evita aglomerația care s-ar putea crea la facultate, în cazul prezenței simultane a unui număr foarte mare de candidați.

După ce ați ales opțiunea dorită, apăsați butonul **<Salvează>** pentru a trece mai departe. Puteți să vă răzgândiți oricând și să reveniți în această pagină pentru a vă schimba opțiunea, dar doar până la depuneți online dosarul (până apăsați butonul **<Trimite datele>** din ultima pagină din aplicație).

Odată trecut acest pas, puteți observa că veți avea de completat încă 8 pași, iar pentru a trece la următorul pas, va trebui să utilizați butonul **<Următorul>**, din fiecare pagină, nu înainte de a completa și salva datele din fiecare pagină.

### Dosarul meu



 <div> <div>UNIVERSITATEA DIN BUCUREȘTI</div> <div>Șoseaua Panduri, nr. 90-92, sector 5, București, 050668, ROMÂNIA</div> <div>Tel.: (+40) 21 305 97 30 / Fax: (+40) 21 303 17 60</div> <div>E-mail: office@g.ambuc.ro / Website: www.ambuc.ro</div> </div>	<div>Centrul de Dezvoltare Software</div> <div>Universitatea din București</div>	<div>Versiunea 1.1</div>
	<b>Ghid Admitere Candidat Licență SAS</b>	Data 29.06.2023

### 3.2. DATE PERSONALE

#### Date personale

Prenume *	Nume de familie actual *	Nume de familie la naștere
<input type="text"/>	<input type="text"/>	<input type="text"/>
Inițiala tatălui (sau a mamei, dacă tatăl nu este cunoscut) *	Prenumele tatălui (sau „-” dacă nu este cunoscut) *	Prenumele mamei (sau „-” dacă nu este cunoscut) *
<input type="text"/>	<input type="text"/>	<input type="text"/>
Naționalitate *	Etnie *	Cetățenie *
<input type="text" value="Română"/>	<input type="text"/>	<input type="text"/>
Sex *	Stare civilă *	Mediu de proveniență *
<input type="text"/>	<input type="text"/>	<input type="text"/>
		<input type="text"/>

În această pagină, toate datele pe care trebuie să le completați sunt obligatorii. Facem câteva observații ce vă vor fi utile pentru completarea datelor din această pagină:

- Câmpurile *Naționalitate*, *Etnie*, *Cetățenie*, *Sex*, *Stare civilă*, *Mediu de proveniență*, *Țară de naștere*, *Județ naștere* și *Localitate naștere* sunt liste de tip drop-down. Fiecare listă are un câmp destinată căutării în listă.

Naționalitate \*

Rusă

ro

Microneziană

Insulele Faroe

Marocană

Croată

Română

Groenlandă

**Observație:** În cazul în care *Țara de naștere* nu este *România*, atunci câmpurile *Județ naștere* și *Localitate naștere* nu vor fi active.

- În cazul în care localitatea dumneavoastră de naștere nu apare în listele predefinite, activați opțiunea *Localitatea mea de naștere nu apare în listă*. În acel moment vă va apărea un câmp *Nume localitate* pe care va trebui să îl completați dumneavoastră.

 <div> <div>Șoseaua Panduri, nr. 90-92, sector 5, București, 060668, ROMÂNIA</div> <div>Tel.: (+40) 21 305 97 30 / Fax: (+40) 21 313 17 60</div> <div>E-mail: office@g.ambuc.ro / Website: www.ambuc.ro</div> </div>	<div>Centrul de Dezvoltare Software Universitatea din București</div> <div>Ghid Admitere Candidat Licență SAS</div>	<div>Versiunea 1.1</div> <div>Data 29.06.2023</div>
---	---	---

Țară naștere \* Județ naștere \* Localitate naștere \*

Republica Moldova

☒ Localitatea mea de naștere nu apare în listă

Telefon \* Număr de telefon alternativ

40123456789 40123456789

**Adresă de domiciliu**

Țară \* Județ \* Localitate \*

Rusia

☒ Localitatea mea nu se află în listă

Strada\* Număr Bloc Apartament

- La secțiunea *Adresă de domiciliu* veți avea, ca mai sus, trei liste drop-down din care puteți alege *Țara*, *Județul* și *Localitatea*. Dacă țara de domiciliu nu este *România*, atunci câmpurile *Județ* și *Localitate* nu vor fi active.

**Observație:** În cazul în care localitatea dumneavoastră de domiciliu nu se găsește în lista predefinită, atunci va trebui să activați opțiunea *Localitatea nu se află în listă*. În acel moment va apărea câmpul *Nume localitate* pe care va trebui să îl completați.

- În cazul în care *Adresa de reședință* este diferită decât cea de domiciliu, va trebui să completați ă secțiune asemănătoare cu cea referitoare la *Adresa de domiciliu*. Dacă *Adresa de reședință* este aceeași cu *Adresa de domiciliu*, bifați opțiunea *Am reședința la adresa de domiciliu*.

**Adresă de reședință**

☒ Am reședința la adresa de domiciliu

Țară \* Județ \* Localitate \*

Djibouti

☐ Localitatea mea nu se află în listă

Strada\* Număr Bloc Apartament

- Dacă sunt secțiuni pe care nu le puteți completa din lipsă de informații (spre exemplu *Strada* sau *Nr. Stradă (de domiciliu)* dacă aveți domiciliu în mediul rural și nu aveți nume la stradă), atunci treceți în caseta aferentă semnul minus (-)

**Observație:** În căsuțele destinate datelor de tip *dată*, puteți introduce datele manual. Acestea au forma *dd/mm/yyyy*.

**Atenție!** După ce ați finalizat completarea informațiilor, apăsați butonul **<Salveaza>**.

 <b>UNIVERSITATEA DIN BUCUREȘTI</b> <small>— FUNDATĂ LA 1859 —</small> <small>Șoseaua Panduri, nr. 90-92, sector 5, București, 050668, ROMÂNIA  Tel.: (+40) 21 305 97 30   Fax: (+40) 21 313 17 60  E-mail: office@g.ambuc.ro   Website: www.ambuc.ro</small>	Centrul de Dezvoltare Software Universitatea din București	Versiunea 1.1
	<b>Ghid Admitere Candidat Licență SAS</b>	Data 29.06.2023

- După apăsarea butonului **<Salvează>**, în partea de sus a paginii, vi se va afișa un mesaj. Dacă toate datele introduce sunt corecte, atunci se va afișa mesajul *Salvat cu succes!*. În caz contrar, vi se va afișa un mesaj pe o bandă roșie ce va conține exact detaliile pe care trebuie să le revizuiți.



 <div> <div>Șoseaua Panduri, nr. 90-92, sector 5, București, 050668, ROMÂNIA</div> <div>Tel.: (+40) 21 305 97 30 / Fax.: (+40) 21 313 17 60</div> <div>E-mail: office@g.ambuc.ro / Website: www.ambuc.ro</div> </div>	<div>Centrul de Dezvoltare Software Universitatea din București</div>	<div>Versiunea 1.1</div>
	<div>Ghid Admitere Candidat Licență SAS</div>	<div>Data 29.06.2023</div>

### 3.3. LICEU

În această pagină, va trebui să completați detalii referitoare la liceul absolvit precum și la informații cu privire la examenul de Bacalaureat.

Dacă examenul a fost susținut în sesiunea curentă (*iunie 2023*), atunci se poate opta ca rezultatele să fie preluate automat din aplicația securizată SIIIR, administrată de MEC (opțiune recomandată și de noi). Dacă nu ați susținut examenul în sesiunea curentă sau nu doriți ca datele să fie preluate din SIIIR, atunci, pentru a continua procesul de înscriere, trebuie să aveți diploma/adeverința de Bacalaureat pe care o veți încărca într-o secțiune următoare, *Documente*.

O observație importantă: dacă există câmpuri în care nu aveți ce completa (informațiile nu se găsesc pe diploma/adeverința de Bacalaureat), atunci introduceți caracterul minus (-).

Evident, se poate trece la secțiunea următoare fără a completa și salva datele, dar va trebui să le completați ulterior.

Lăsăm mai jos câteva imagini extrase din aplicație pentru a înțelege mai bine cele povestite anterior.

Liceu absolvit

Tară liceu \*

Județ liceu \*

Oraș liceu \*

Liceu \*

☐ Liceul meu nu se află în listă

Centru de examen

☒ Centrul de examen în care voi susține/am susținut examenul de bacalaureat este același cu liceul absolvit

Informații bacalaureat (sau examen echivalent)

☒ Dau examenul de bacalaureat în sesiunea curentă

☐ Declar pe propria răspundere că sunt de acord ca Universitatea din București să acceseze rezultatele pe care le-am obținut la examenul de Bacalaureat, rezultate înregistrate în Sistemul Informatic Integrat al Învățământului din România (SIIIR), în scopul derulării procedurii de înscriere la concursul de admitere.

Sesiune examen de bacalaureat (sau echivalent) \*

An examen de bacalaureat (sau echivalent) \*

Medie bacalaureat (sau echivalent) \*

Sesiunea în care a fost susținut examenul (ex. iunie)

Anul susținerii examenului

Medie generală BAC

Serie diplomă bacalaureat (sau echivalent) \*

Numar diplomă bacalaureat (sau echivalent) \*

Data diplomă bacalaureat (sau echivalent) \*

Seria diplomei/adeverinței

Numărul diplomei/adeverinței

Data eliberării diplomei/adeverinței

Note la probele de Bacalaureat

Nota La Proba Scrisă De Limba și Literatură Română \*

Proba Scrisă La Alegere \*

Notă La Proba Scrisă La Alegere \*

Notă probă scrisă Limba și literatura română

Nota obținută la proba la alegere

#### Observații:

- Dacă liceul urmat nu se află în listă, atunci bifați *Liceul meu nu se află în listă*. Vă vor apărea câmpurile pentru a completa dumneavoastră datele necesare. Dacă proveniți dintr-un liceu din mediul rural, bifați *Provin dintr-un liceu din mediul rural*.
- Dacă nu ați susținut examenul de Bacalaureat în sesiunea curentă, evident, nu bifați această opțiune (în imaginea de mai sus apare ca fiind bifată).
- Dacă doriți ca notele să vi se preia din SIIIR, automat, atunci bifați opțiunea ce prevede acest lucru și se află sub *BAC în sesiunea curentă*

 <b>UNIVERSITATEA DIN BUCUREȘTI</b> <small>UNIVERSITY OF BUCHAREST</small>	<small>Șoseaua Panduri, nr. 90-92, sector 5, București, 050668, ROMÂNIA  Tel.: (+40) 21 305 97 30   Fax: (+40) 21 313 17 60  E-mail: office@g.ambuc.ro   Website: www.ambuc.ro</small>	Centrul de Dezvoltare Software Universitatea din București	Versiunea 1.1
		<b>Ghid Admitere Candidat Licență SAS</b>	Data 29.06.2023

- La secțiunea *Note la probele de Bacalaureat*, alegeți din lista *Proba scrisă la alegere*, denumirea materiei la care ați susținut, la alegere, examenul.

După ce ați completat toate informațiile, apăsați butonul **<Salveaza>** și treceți la pasul următor.

 <b>UNIVERSITATEA DIN BUCUREȘTI</b> <small>Șoseaua Panduri, nr. 90-92, sector 5, București, 050668, ROMÂNIA  Tel.: (+40) 21 305 97 30 / Fax: (+40) 21 313 17 60  E-mail: office@g.ambuc.ro / Website: www.ambuc.ro</small>	Centrul de Dezvoltare Software Universitatea din București  <b>Ghid Admitere Candidat Licență SAS</b>	Versiunea 1.1  Data 29.06.2023
--	--	--------------------------------------


### 3.4. STUDII SUPERIOARE

Informațiile de pe această pagină se vor completa doar în cazul în care ați mai urmat o facultate. Totuși, dacă doriți să candidați pe locuri de BUGET și dacă ați mai urmat cel puțin o facultate, chiar dacă nu ați terminat-o, este obligatoriu să completați toate aceste informații.

Ce aveți de făcut? Adăugați în această secțiune toate programele de studii de licență la care ați fost sau sunteți student și completați informațiile solicitate pentru fiecare astfel de program, în funcție de situația în care vă aflați în raport cu programul de studii. Pentru fiecare program de studii adăugat în lista va trebui să încărcați în pagina **<Documente>** adeverința eliberată de secretariatul instituției de învățământ superior, la care ați fost sau sunteți student, din care să reiasă numărul de ani de studii finanțați de la buget. Dacă ați finalizat facultatea cu diplomă, va trebui să încărcați în pagina **<Documente>** diploma și suplimentul de diplomă.

După completarea informațiilor, după caz, apăsați butonul **<Adaugă>**. Opțiunea adăugată va fi afișată astfel:

#### Studii superioare

#	Tip	Universitate	Facultate	Domeniu	Status	Actiuni
1	Licenta	UNIVERSITATEA DIN BUCUREȘTI	FACULTATEA DE MATEMATICĂ ȘI INFORMATICĂ	MATEMATICA	Am absolvit facultatea fara diploma de licenta/master	

Dacă doriți eliminarea unei opțiuni din listă, atunci apăsați pe pictograma albastră cu *coșul de gunoi*.

După finalizare, apăsați butonul **<Următorul>**.



 <div> <div>Șoseaua Panduri, nr. 90-92, sector 5, București, 050668, ROMÂNIA</div> <div>Tel.: (+40) 21 305 97 30 / Fax: (+40) 21 303 17 60</div> <div>E-mail: office@g.ambuc.ro / Website: www.ambuc.ro</div> </div>	<div>Centrul de Dezvoltare Software</div> <div>Universitatea din București</div>	<div>Versiunea 1.1</div>
	<div>Ghid Admitere Candidat Licență SAS</div>	<div>Data 29.06.2023</div>

### 3.5. DOMENII

În această pagină va trebui să vă selectați domeniile pentru care candidați.

Pentru a crea lista cu domeniile pentru care doriți să candidați, selectați, prima dată, numele domeniului de studii, după care apăsați butonul **<Selectează>**. Dacă totul a decurs cum trebuie, atunci, în caseta din partea dreaptă, se va muta denumirea domeniului ales. Dacă doriți să selectați toate domeniile de studiu disponibile, atunci apăsați butonul **<Selectează tot>**.

**Programe De Studiu**  
**Sociologie Română**

Programe disponibile

6 opțiuni

Filtrează

1

Antropologie - buget

Antropologie - taxă

**Resurse umane - buget**

Resurse umane - taxa

Sociologie (română) - buget

Sociologie (română) - taxă

2

Selectează tot

**Selectează**

Elimină

Elimină tot

Programe alese

Listă goală

Filtrează

3

**Observație:** Dacă doriți să mutați mai multe programe, în ordinea în care apar acestea în lista inițială, atunci selectați-le (Ctrl + Click) pe cele pe care le doriți, și apăsați **<Selectează>**.

Să spunem că v-ați răzgândit și nu mai doriți să candidați la unu dintre domeniile adăugate. Puteți foarte ușor modifica lista noua, printr-un procedeu similar celui descris mai sus. Selectați domeniul/domeniile pe care doriți să îl/le scoateți și apăsați butonul **<Elimină>**. Evident, dacă doriți să reluați întreg procesul, atunci puteți apăsa direct pe butonul **<Elimină tot>** pentru a readuce pagina la aspectul inițial. Lăsăm un exemplu mai jos.

**Programe De Studiu**  
**Sociologie Română**

Programe disponibile

3 opțiuni

Filtrează

Antropologie - buget

Resurse umane - taxă

Sociologie (română) - buget

3

2

Selectează tot

Selectează

**Elimină**

Elimină tot

Programe alese

3 opțiuni

Filtrează

Antropologie - taxă

Resurse umane - buget

**Sociologie (română) - taxă**

1

 <b>UNIVERSITATEA DIN BUCUREȘTI</b> <small>UNIVERSITY OF BUCHAREST</small>	<small>Șoseaua Panduri, nr. 90-92, sector 5, București, 050668, ROMÂNIA  Tel.: (+40) 21 305 97 30   Fax: (+40) 21 313 17 60  E-mail: office@g.ambuc.ro   Website: www.ambuc.ro</small>	Centrul de Dezvoltare Software Universitatea din București	Versiunea 1.1
		<b>Ghid Admitere Candidat Licență SAS</b>	Data 29.06.2023

În momentul în care ați finalizat lista cu preferințele, apăsați butonul **<Salvează>** și treceți la pasul următor prin apăsarea butonului **<Urmatorul>**.

**Observație:** Dacă ați urmat deja unul sau mai multe programe la BUGET, pentru care numărul de ani deja finanțați de la BUGET este cel puțin 3, atunci nu mai puteți selecta pentru admiterea de acum decât programe de studii la TAXĂ. În acest caz, dacă selectați un program la BUGET și încercați să salvați opțiunile, vă va apărea un mesaj similar ca cel de mai jos:

Programe de studii: Antropologie - BUGET - Nu mai puteti aplica la programe de licenta pe locuri finantate de la buget

 <div> <div>UNIVERSITATEA DIN BUCUREȘTI</div> <div>Șoseaua Panduri, nr. 90-92, sector 5, București, 050668, ROMÂNIA</div> <div>Tel.: (+40) 21 305 97 30 / Fax: (+40) 21 313 17 60</div> <div>E-mail: office@g.ambuc.ro / Website: www.ambuc.ro</div> </div>	<div>Centrul de Dezvoltare Software</div> <div>Universitatea din București</div>	<div>Versiunea 1.1</div>
	Ghid Admitere Candidat Licență SAS	Data 29.06.2023

### 3.6. SITUATII SPECIALE

În această pagină puteți alege, dacă este cazul, situațiile speciale în care vă aflați.

Dacă solicitați scutirea de taxă de înscriere la un domeniu de studii, trebuie să selectați situația prevăzută în Metodologia de admitere a UB în care vă încadrați.

Dacă doriți să candidați pe unul din locurile speciale ce se regăsesc în pagina afișată, atunci va trebui să selectați categoria de locuri respectivă.

În cazurile menționate va trebui să încărcați în secțiunea *Documente* actele ce dovedesc situația/situațiile selectate.

Mai jos puteți observa un exemplu de completare a acestei pagini.

Situație medicală specială \*

Nu e cazul

Stare socială specială \*

Orfan de un părinte

Scutire de taxă de înscriere

☒ Solicit scutirea de taxă de înscriere conform metodologiei de admitere

Motivul:

☐ Orfan de ambii părinți
☐ Provenit dintr-o casă de copii sau din plasament familial
☒ Copil de cadru didactic (auxiliar) în activitate sau pensionat
☐ Copil de cadru didactic (auxiliar) din UB
☐ Admis fără examen (olimpic)

Locuri speciale la buget din locurile normale la buget

☐ Doresc să candidez pe locuri pentru olimpici, cf. criteriilor din metodologia de admitere
☐ Doresc să candidez pe locuri pentru candidați proveniți din centru de plasament
☐ Doresc să candidez pentru un loc pentru persoane cu CES / dizabilități

Locuri speciale la buget distincte de locurile normale la buget

☐ Doresc să candidez pe locuri pentru candidați de etnie romă

Înapoi Salvează Următorul

 <div> <div>Șoseaua Panduri, nr. 90-92, sector 5, București, 060068, ROMÂNIA</div> <div>Tel.: (+40) 21 305 97 30 / Fax: (+40) 21 313 17 60</div> <div>E-mail: office@g.unibuc.ro / Website: www.unibuc.ro</div> </div>	<div>Centrul de Dezvoltare Software Universitatea din București</div> <div>Ghid Admitere Candidat Licență SAS</div>	<div>Versiunea 1.1</div> <div>Data 29.06.2023</div>
---	---	---

### 3.7. PLATA

În această secțiune puteți vedea suma pe care o aveți de plătit, ca taxă de înscriere, în funcție de numărul programelor de studii pe care le-ați selectat în secțiunea *Domenii*. De asemenea, tot aici, trebuie să selectați metoda de plată.

Lăsăm mai jos un exemplu de astfel de pagină.

Plata		
Domeniu	Program de studiu	Preț
Domeniu: Asistență socială	Asistență socială - Buget	150.0
Domeniu: Sociologie	Antropologie - Buget	100.0
Domeniu: Sociologie	Resurse umane - Buget	50.0
Domeniu: Sociologie	Sociology (in English) - Tuition-free	50.0
Reducere taxă pentru situație specială		-150.0
		TOTAL: 200

Metoda de plată \*

☐ Plătesc online

Se selectează Facultatea de Sociologie și Asistență Socială și apoi suma totală care urmează să fie plătită. Dacă plata s-a efectuat în mai multe tranșe, se trec toate numerele tranzacțiilor separate prin ;

Numărul tranzacției \*

☒ Plătesc prin transfer bancar

Plate se face în contul deschis de Universitatea din București (cod fiscal 4505502) la Banca Comercială Română sector 5, Cod IBAN RO47RNCB0076010452620044, cu explicația „Taxă de înscriere admitere Licență / Master FSAS, Iulie 2022”; (taxele de transfer bancar se suportă de către candidat

Dacă doriți să faceți plata cu cardul, alegeți opțiunea Plătesc online și apăsați butonul <Aici>, care vă direcționează către pagina de plată a taxelor de admitere <https://po.unibuc.ro/admitere.php>. Pe pagina respective, selectați Facultatea de Sociologie și Asistență Socială și suma totală pe care o aveți de plătit. Introduceți corect datele din formularul de plată. După efectuarea plății la operatorul EuPlătesc, copiați *Număr comandă* din dovada plății descărcată de pe site (respectiv ultimile 7 cifre ale numărului *Detalii tranzacție* din mesajul de confirmare primit pe email) și scrieți-le în câmpul *Număr tranzacție* din aplicația de admitere.

Dacă doriți să faceți plata prin transfer bancar (online sau la sediul unei bănci), alegeți opțiunea Plătesc prin transfer bancar. Asigurați-vă la efectuarea plății de completarea corectă a tuturor datelor specificate în aplicația de admitere, inclusive explicația plății. Suma pe care o transferați în contul Universității menționat în aplicație trebuie să fie exact suma totală pe care o aveți de plătit, eventuale taxe de transfer bancar fiind suportate suplimentar de dvs.

Dacă în secțiunea *Mod de înscriere* ați bifat opțiunea *Înscriere la facultate*, atunci veți mai observa încă o variantă pentru metoda de plată disponibilă, și anume *Plătesc la casieria facultății* (această opțiune este disponibilă numai dacă veniți să vă înscrieți la sediul facultății).

În cazul în care candidați doar pentru un domeniu de studiu și vă încadrați la una dintre situațiile speciale ce beneficiază de scutirea de taxă, atunci, în pagina *Plata* nu vă vor mai apărea metodele de plată. Lăsăm un exemplu mai jos.

 <b>UNIVERSITATEA DIN BUCUREȘTI</b> <small>UNIVERSITY OF BUCHAREST</small>	<small>Șoseaua Panduri, nr. 90-92, sector 5, București, 050668, ROMÂNIA  Tel.: (+40) 21 305 97 30   Fax: (+40) 21 313 17 60  E-mail: office@g.ambuc.ro   Website: www.ambuc.ro</small>	Centrul de Dezvoltare Software Universitatea din București	Versiunea 1.1
		<b>Ghid Admitere Candidat Licență SAS</b>	Data 29.06.2023

## Plata

Domeniu	Program de studiu	Preț
Programe De Studiu	Antropologie - taxă	150.0
Reducere taxă pentru situație specială		-150.0

**TOTAL: 0**

 <div> <div>UNIVERSITATEA DIN BUCUREȘTI</div> <div>Șoseaua Panduri, nr. 90-92, sector 5, București, 050668, ROMÂNIA</div> <div>Tel.: (+40) 21 305 97 30 / Fax: (+40) 21 313 17 60</div> <div>E-mail: office@g.ambuc.ro / Website: www.ambuc.ro</div> </div>	<div>Centrul de Dezvoltare Software</div> <div>Universitatea din București</div>	<div>Versiunea 1.1</div>
	Ghid Admitere Candidat Licență SAS	Data 29.06.2023

### 3.8. DOCUMENTE

Dacă în secțiunea *Mod de înscriere* ați bifat opțiunea *Înscriere online*, atunci, în această pagină trebuie să încărcați toate documentele necesare înscrierii. Documentele care vi se cer corespund tuturor opțiunilor pe care le-ați făcut în toate paginile precedente din dosar, prin urmare, vă recomandăm să încărcați documentele după ce ați completat corect toate celelalte pagini.

Documentele se încarcă în format JPG/JPEG/PNG, cu excepția celor în dreptul cărora se specifică necesitatea încărcării într-un alt format (spre exemplu PDF). Documentele de tip imagine sau PDF pe care le încărcați nu trebuie să aibă dimensiunea mai mare de 5MB.

După fiecare încărcare (apăsați butonul **<Choose Files>**) de fișier, pentru salvare, apăsați butonul **<Salvează>**.

Dacă pentru un tip de document trebuie să încărcați mai multe fișiere, conform indicațiilor din aplicație (de ex., dacă nu vă înscrieți cu SIIR, ci cu diploma de BAC, trebuie să o încărcați față-verso în 2 imagini separate), selectați de pe calculator toate fișierele cerute pentru documentul respectiv și după selectarea lor apăsați o singură dată butonul **<Salvează>**.

Toate documentele care vi se cer în această pagină sunt obligatorii, fără încărcarea lor nu puteți finaliza înscrierea.

Dacă în secțiunea *Mod de înscriere* ați bifat opțiunea *Înscriere la facultate*, atunci, în această pagină nu va mai trebui să încărcați documentele necesare înscrierii. Acestea vor fi depuse fizic la facultate. În acest caz, pagina va arăta astfel:

### Dosarul meu

1. Mod de înscriere

2. Date personale

3. Liceu

4. Studii superioare

5. Domenii

6. Situații speciale

7. Plata

8. Documente

9. Trimite dosar

În această pagină trebuie să încărcați toate documentele necesare pentru înscriere. Documentele se încarcă în format imagine (jpg/png), cu excepția celor în dreptul cărora scrie că trebuie încărcate în format pdf. Dacă ați ales opțiunea "Înscriere la facultate", atunci nu aveți de încărcat documentele în aplicație, ci trebuie să veniți cu ele în format fizic la sediul facultății pentru înscriere.

Înapoi

Următorul

adică fără butoanele și câmpurile de care aminteam mai sus.

 <div> <div>Șoseaua Panduri, nr. 90-92, sector 5, București, 060068, ROMÂNIA</div> <div>Tel.: (+40) 21 305 97 30   Fax: (+40) 21 313 17 60</div> <div>E-mail: office@g.ambuc.ro   Website: www.ambuc.ro</div> </div>	<div>Centrul de Dezvoltare Software Universitatea din București</div>	<div>Versiunea 1.1</div>
	<div>Ghid Admitere Candidat Licență SAS</div>	<div>Data 29.06.2023</div>

### 3.9. TRIMITE DOSAR

Informațiile pe care le-ați completat în secțiunile anterioare sunt afișate în această pagină.

Dacă nu ați completat încă toate informațiile obligatorii, veți observa afișate mesaje pe fond roșu, care vă atenționează că nu ați completat datele dintr-o anumită secțiune. Până nu completați datele solicitate din toate secțiunile, nu puteți depune dosarul.

Spre exemplu, să spunem că nu ați completat secțiunea *Plată*. Atunci, în pagina *Trimite dosar* în care vă aflați, veți observa următorul mesaj

#### Plata

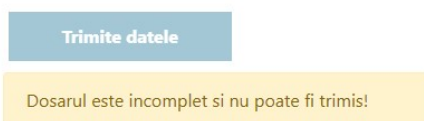
Nu ati completat sectiunea "Plata"!

Citiți-le cu mare atenție. Dacă observați erori, reveniți în secțiunile corespunzătoare și modificați informațiile greșite.

Dacă ați completat corect toate informațiile, apăsați butonul **<Trimite datele>**, din josul paginii

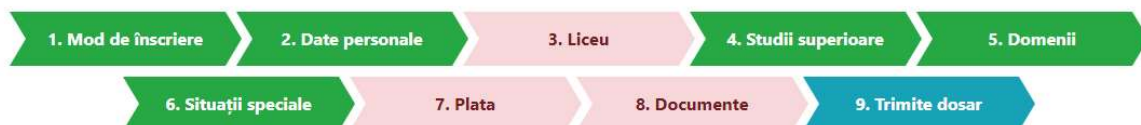


pentru a trimite dosarul spre validare către Comisia de admitere. În caz contrar, dacă dosarul nu este complet, butonul **<Trimite datele>** nu va fi activ și va apărea mesajul *Dosarul este incomplet și nu poate fi trimis!*



**Observație:** În partea de sus a fiecărei pagini ați observat un meniu cu toți pașii pe care i-ați parcurs pentru a vă înscrie. Fiecare celulă are culori diferite în funcție de starea paginii respective.

#### Dosarul meu



De exemplu:

- Paginile *Liceu*, *Ordonează domenii* și *Documente* sunt evidențiate cu **roșu** deoarece nu au fost salvate cu informațiile completate de dvs.
- Pagina *Trimite dosar* este evidențiată cu **albastru** deoarece ne aflăm în acea pagină.

 <b>UNIVERSITATEA DIN BUCUREȘTI</b> <small>Șoseaua Panduri, nr. 90-92, sector 5, București, 050668, ROMÂNIA  Tel.: (+40) 21 305 97 30 / Fax.: (+40) 21 313 17 60  E-mail: office@g.ambuc.ro / Website: www.ambuc.ro</small>	Centrul de Dezvoltare Software Universitatea din București  <b>Ghid Admitere Candidat Licență SAS</b>	Versiunea 1.1  Data 29.06.2023
---	--	--------------------------------------

- Restul celulelor sunt evidențiate cu **verde** deoarece au fost completate în mod corespunzător.
- Cu **gri** apar colorate celulele aferente paginilor nevizitate, în care nu s-au efectuat modificări și urmează a fi completate.

Pentru a putea finaliza trimiterea dosarului nu trebuie să mai aveți secțiuni evidențiate cu **roșu**.

După ce ați apăsător butonul **<Trimite datele>**, veți primi pe email un mesaj de confirmare a depunerii dosarului. Vă rugăm să păstrați mesajul pentru că el conține numărul dvs. de dosar, pe care îl veți folosi ulterior, la nevoie, pentru orice comunicare cu Comisia de admitere.

**Atenție:** Acest mesaj nu reprezintă confirmarea înscrierii, ci doar a faptului că ați trimis dosarul. Dosarul dvs. va fi verificat de Comisia de admitere și, în cazul în care informațiile și documentele încărcate sunt corecte va fi validat de aceasta. În momentul validării dosarului, veți primi un al doilea mesaj pe email cu confirmarea înscrierii. În cazul în care Comisia constată erori în dosar, dosarul va fi invalidat, iar pe email veți primi un mesaj cu motivul(-ele) invalidării și corecțiile pe care le aveți de făcut.

De asemenea, după trimiterea dosarului, veți mai avea acces în aplicație doar în pagina Trimite dosar, în care veți putea vizualiza datele trimise și statusul dosarului dvs., dar nu veți mai putea modifica datele introduse înainte de trimitere.

În cazuri bine întemeiate, în interiorul perioadei de înscriere, puteți solicita redeschiderea dosarului pentru a modifica datele introduse, folosind butonul **<Redeschide dosar>**, după ce ați completat motivul în căsuța de text alăturată. Solicitarea dvs. va fi trimisă către Comisia de admitere și în cazul în care este întemeiată, Comisia vă va redeschide dosarul pentru a face modificările dorite.

## SUCCES!